#### **Panels**

Verkleidungen

#### Cabinets

Schränke

#### Seats and Beds

Sitze und Betten

# VW Campmobile

#### **Tables**

Tische

#### Windows and Curtains

Fenster und Gardinen

### **Electrical Equipment**

Elektrische Anlagen

# Covers / Latches

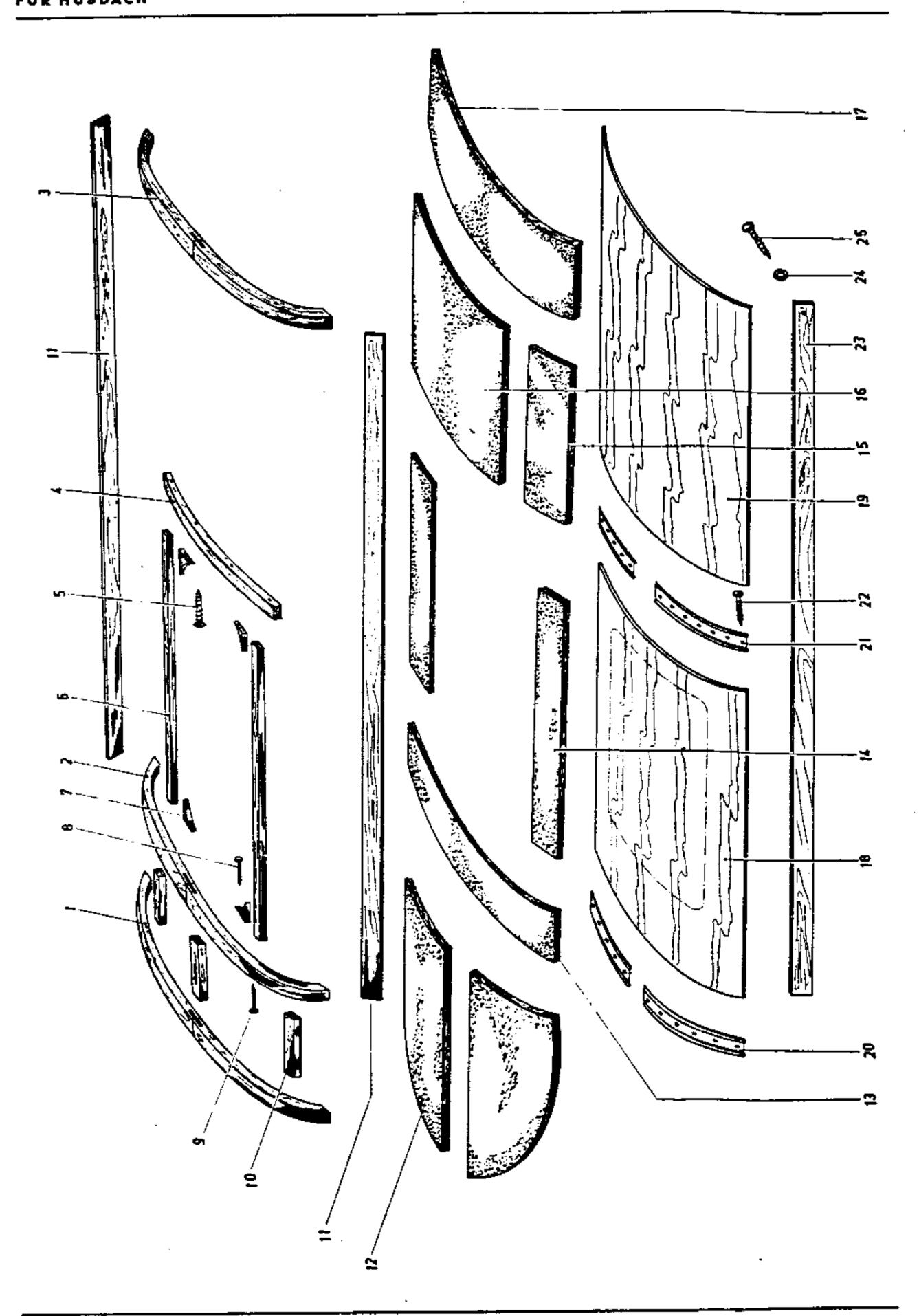
Abdeckungen / Verriegelungen -

## **Special Equipment**

Sonderausrüstung

### MAIN GROUP HAUPTGRUPPE

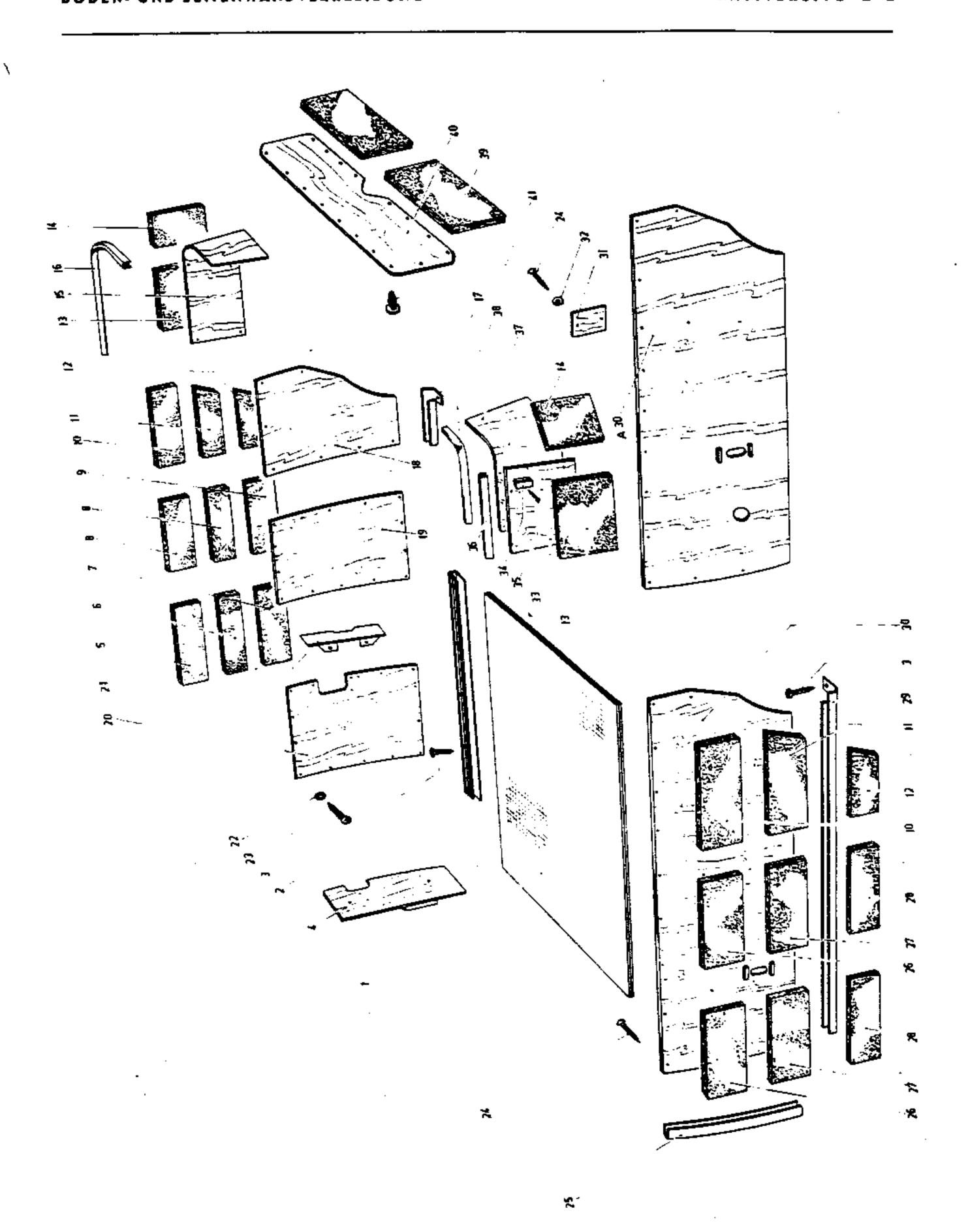
PANELS VERKLEIDUNGEN	Illustration Bildtafel
Roof Panel	1
Roof Panel with Cut-Out for Pop-Out-Top Dachverkleidung mit Ausschnitt für Hubdach	2
Floor and Side Panel	3 + A 3



# MAIN GROUP A

Key-No. Bild-Nr.	Part No. Teile-Nr.	Description Benennung	Quantity Stückzahl	Type and model Typ und Modeli
-	231 067 001	Roof Panel, Roof Cut-Out	1	•
Í	231 067 010	Bow	1	
2	231 067 015	Bow Spriegel	1	
3	231 067 009	Bow Spriegel	1	
4	231 068 170	Bow Spriegel	1	
5	231 069 155	Metal Screw B 3.9×32 DIN 7983 Linsensankblechschraube	4	
6	231 067 017	Roof Molding	2	
7	231 067 021	Corner Brace	4	
8	231 067 047	Nail 20×18	14	
9	231 067 048	Nail 22×55	<b>8</b>	
10	231 068 171	Spacer	3	
11	231 067 023	Support	2	
12	231 067 027	Insulation	2	•
13	231 067 029	Insulation	1	
14	231 067 028	Insulation	2	
15	231 067 030	Insulation	1	•

Key-No. Bild-Nr.	Part No. Teile-Nr.	Description Senentung	Quantity Stückzahl	Type and modeli Typ und Modeli
16	231 067 031	Insulation	1	
17	231 067 032	Insulation	1	,
18	231 067 005	Roof Panel, Front	1	
19	231 067 006	Roof Panel, Rear	1	
20	231 067 041	SillProfilleiste	2	
21	231 067 042	Sill	2	•
22	N 11 460 1	Meial Screw B 3.5×13 DIN 7973 Linsensenkblechschraube	26	
23	231 067 025	Molding	1	
24	231 067 046	. Washer 4 mm dia	6	
25	231 067 052	Metal Screw B 2.9×19 DIN 7983	6	



# MAIN GROUP A

. .

Key-No. Blid-Nr.	Part No. Teile-Nr.	Description Beneauung	Quantity Stückzahl	Type and model Typ und Modeli
_	231 067 050	Floor – Side Panel, Full Partition	_	
-	231 067 050 A	Floor – Side Panel, Full Partition	_	
-	231 067 051	Floor – Side Panel, Full Partition		
-	231 067 051 A	Floor — Side Panel, Full Partition		
1 .	231 067 055	Floor	., 1	
2	231 067 097	Door Sill	1	
3	231 069 052	Metal Screw B 2.9×19 DIN 7983 Linsensenkblechschraube		
4	231 067 065	Partition Panel Trennwandverkleidung	1	
5	231 067 079	Insulation	1	
6	231 068 184	Insulation	1	
7	231 068 185	Insulation	1	
8	231 067 078	Insulation	2	
9	231 068 187	Insulationtsolierung	1	
10	231 067 076	Insulation	2	

# MAIN GROUP A

Type and model Typ und Model!

Key-No. Blid-Nr.	Part No. Teile-Nr.	+ · · <b>F</b> · ·	antity kzahi
	· ·	- · · · · · · · · · · · · · · · · · · ·	
11	231 068 182	Insulation	. 2
12	231 068 183	Insulation	. 2
13	231 067 074	Insulation	. 2
14	231 067 073	Insulation, Full Partition	d
15	231 067 068	Corner Panel	. 1
16	231 067 090	Beading	. 1
17	231 067 086	Molding, Bottom	. 1
18	231 067 058	Panel	. 1
19	231 067 063	Door Panel	1
20	231 067 062	Door Pagel	. 1
21	231 067 099	Door Sill	. 1
22	231 068 617	Washer 4 mm dia	. 25
23	N 11 460 1	Metal Screw B 3.5×13 DIN 7973	. 25
24	231 069 053	Metal Screw B 2.9×13 DIN 7983 up to No. 8731 Linsensenkblachschraube	. 40 42
25	231 067 083	Malding	., 1
26	231 067 075	Insulation	2

Key-No. Bild-Nr.	Part No. Teile-Nr.	Description Benennung	Quantity Stückzahl	Type and model Typ und Modell
27	231 068 186	Insulation tsolierung	2	
28	231 068 181	Insulation	2	
29	231 067 085	Molding	, <b>1</b>	
30	231 067 057	Panel, up to No. 8730	1	
A 30	231,067 057 A	Panel, from No. 8731	1	-
31	231 068 608	Cover Plate, from No. 8731	1	
32	231 068 606	Washer 3 mm dia., from No. 8731	2	
33	231 067 067	Panel, Full Partition	1	•
34	231 067 095	Base Flooring, Full Partition	1	
35	231 067 047	Nail, Full Partition 20×18	2	•
36	231 067 089	Beading, Full Partition	t	
37	231 067 069	Panel, Split Partition	1	
38	231 067 0 <del>9</del> 1	Beading, Split Partition	1	•
39	231 067 080	Insulation	2	
40	231 067 060	Flap Panel	1	
41	231 067 106	Clip	18	

( 1

Key-No. Bild-Nr.	Part No. Teile-Nr.	Description Benennung	Quantity Stückzahl	Type and model Typ und Modell
31	231 067 269	Drawer, Compl	1	
32	231 067 275	Drawer	1	
33	231 067 140	Handle	1	-
34	231 067 156	Lock Pin Verschlußstift	1	•
35	231 067 297	Ice Bucket	1	
36	231 067 379	Drain Hose	1	
37	231 067 381	Nut	, 1	
38	231 067 299	Drain Hose	1	
39	231 067 214	Basket	1	
<b>4</b> 0	231 067 281 B	Water Tank, Compl	1	
41	*ZVW 221 101	Water Tank	1	
42	*ZVW 221 506	Cover Plate	1	•
43	*ZVW 221 505	Filler Tube	1	
44	*ZVW 221 504	Sleeve	1	
45	*ZVW 221 507	Drain Comer Brace	1	
46	*ZVW 221 508	Intake Tube	1	

Type and model
Typ und Modell

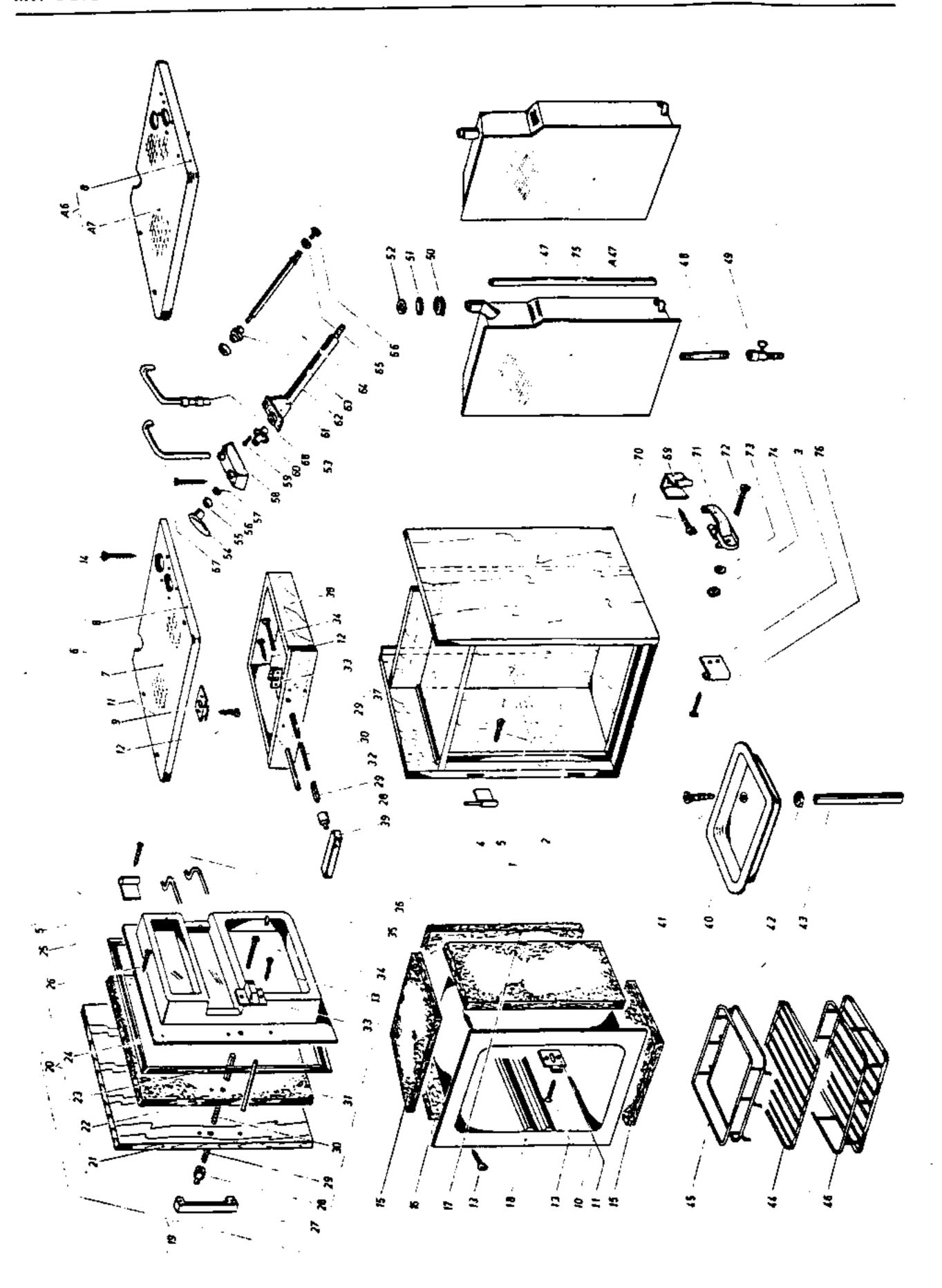
Key-No. Bild-Nr.	Part No. Teil <del>s</del> -Nr.	<b>— — — — — — — — — —</b>	iantity ckzahl
47	*ZVW 221 501	Tube Verlängerungsrohr	, . 1
48	*ZVW 221 503	Connecting Piece 1/4"	1
49	*ZVW 221 502	Drain Tep	1
50	*ZVW 223 101	Water Pump, Compl	1
51	*ZVW 223 505	Drain Tap, up to No. 8887	1
52	231 067 314	Connecting Rubber Piece, up to No. 8887 Verbindungsgummi	1
53	*ZVW 223 506	Drain Tap, from No. 8888	1
54	*ZVW 223 513	Gasket	1
55	*ZVW 223 504	Gasket	3
56	*ZVW 223 512	Schraube	7
57	*ZVW 223 503	Handle	1
58	*Z∨W 223 502	Housing, Water Pump	1
59	*ZVW 223 511	Gasket	1
60	*ZVW 223 509	Piston	1
61	*ZVW 223 508	Gasket	<b>1</b>
62	*ZVW 223 510	Ball	1

27.

Type and model Typ und Modell

Key-No. Bild-Nr.	Part No. Teile-Nr.	Description Beneaung	Quantity Stückzahl
63	*ZVW 223 507	Cylinder	1-
64	231 069 153	Metal Screw B 4.8×19 DIN 7983 Linsensenkblechschraube	2
65	231 067 339	Laich	1
66	231 067 340	Metal Screw B 3.9×16 DIN 7981 Linsanblachschraube	2
67	231 067 448	Latch Exzenterverschluß	1
68	231 067 449	Mefal Screw AM 4×25 DIN 88 Linsensenkschraube	2
69	231 067 450	Washer 4.3 DIN 125	2
70	231 067 451	Nut M DIN 934	2

Sechskantmutter



MIAN	GROUP	В
IAUPT	GRUPPE	D

Key-No. Bild-Nr.	Part No. Teile-Nr.	Description Benennung	Quantity Stückzahl	Type and model Typ und Modell
-	231 067 351	Storage Cabinet, up to No. 850	1	
-	231 067 351 A	Storage Cabinet		
1	231 067 353	Housing, Compl		
2	231 067 355	Housing	1 9	
3	231 067 377	Laich Spannblech	1	-
4	231 067 215	Hinge, BottomScharnier-Unterteil	2	
5	231 069 053	Metal Screw B 2.9×13 DIN 7983 Linsensenkblechschraube		
6	231 067 361	Cover, up to No. 850	<b>1</b>	
A 6	231 067 361 A	Cover		
7	231 067 371	Cover Plate, up to No. 850	1	
A 7	231 067 371 A	Cover Plate		
8	231 067 257	Molding	1	
9	231 067 146	Striker Platesuperseded by pert No. 231 067 158 Schließblech	1	
10	231 067 212	Striker Platesuperseded by part No. 231 067 158 Schließblech	1	

Key-No. Bild-Nr.	Part No. Teile-Nr.	Description Benennung	Quantity Stückzahl	Type and model  Typ und Modell
<del></del>		<del> </del>	•	-
11	231 067 158	Striker Plate		
12	N 11 364 1	Metal Screw B 2.9×13 DIN 7971	4	
13	231 069 154	Metal Screw B 2.9×19 DIN 7981 Linsenblechschraube	, 12	
14	231 069 155	Metal Screw B 3.9×32 DIN 7983		
15	231 067 219	Insulation	2	•
16	231 067 218	Insulation	2	
17	231 067 220	Insulation	1	
18	231 067 223	ice Box Insert	1	
19	231 067 231	Ice Box Insert, Compl	1	•
20	231 067 232	ice Box Door		
21	231 067 235	Door Plate	1	
22	231 067 237	Insulation		
23	231 067 239	Frame Seal	• <i></i> 1	
24	231 067 241	insert	1	
25	231 067 135	Hinge, TopScharnier-Oberteil	2	

Key-No. Bild-Nr.	Part No. Teile-Nr.	Description Benennung	Quantity Stückzahl	Type and model Typ und Modeli
26	231 067 243	Wood Screw 2.7×15 DIN 97	10	
27	231 067 277 231069 106	Handle Griffmuschel	1	
28	231 067 138	Push Button	2	
29	231 068 192	Threaded Tubesuperseded by part No. 231 067 159, 231 067 Gewindebuchse		
30	231 068 191	Threaded Pinsuperseded by part No. 231 067 159, 231 067 Gewindestiff	2 156	
31	· 231 067 159	Lock Pinreplacement for part No. 231 068 192, 231 068 Verschlußstilt		•
32	231 067 156	Lock Pinreplacement for part No. 231 068 192, 231 068 Verschlußstift		
33	231 067 143	Snap	2	
34	231 <b>0</b> 69 <b>147</b>	Screw BM 3.5×22 DIN 7985 Linsenschraube	4	
35	231 067 246	Lock Rod	1	• •
36	231 067 245	Lock Rod	2	
37	231 067 269	Drawer, Compl Schublade, kompl.	1	
38	231 067 275	Drawer	1	
39-	231 067 140	Handle	1	
40	231 067 297	Ice Bucket	1	

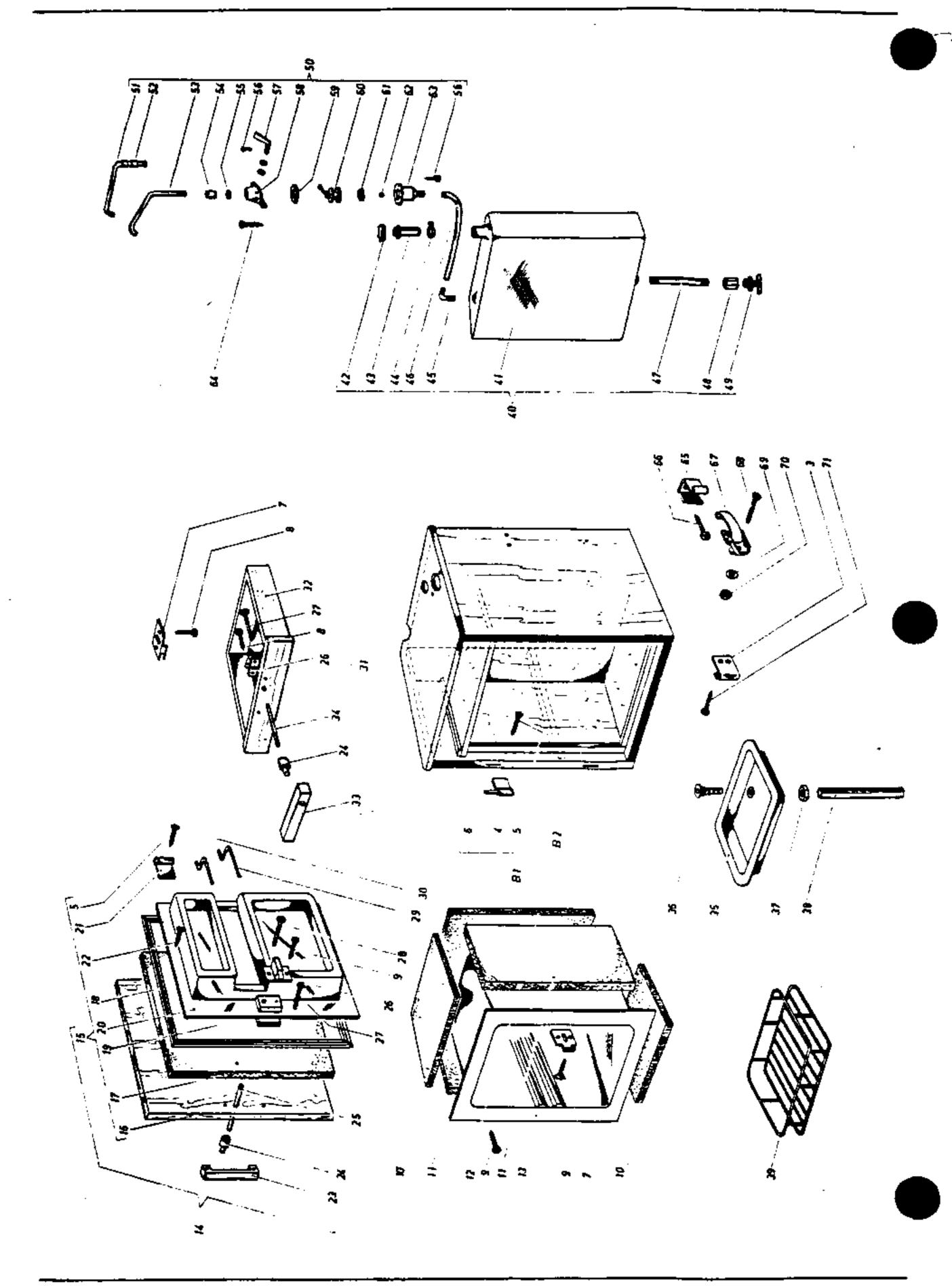
Type and model Typ und Modeli

Key-No. Bild-Nr.	Part No. Teile-Nr.	Description Quar Benensung Stücks	•
41	231 067 379	Drain Hose	1
42	231 067 381	Nut	1
43	231 067 2 <del>99</del>	Drain Hose	1
44	231 067 2 <del>9</del> 5	Grate, up to No. 3220	1
45	231 067 296	Ice Grate, from No. 2472–3220 Eiskorbrahmen	1
46	231 067 214	Basket, from No. 3221replacement for part No. 231 067 295, 231 067 296 Eiskorb	1
47	231 067 281	Water Tank, up to No. 850	1
A 47	231 067 281 A	Water Tank	1
48	231 067 283	Tube	1
49	231 067 285	Drain Hose	1
50	231 067 287	Sleeva	1
51	231 067 291	Cover Plate	1
52	231 067 289	Washer Dichtungsring	1
53	231 067 311	Water Pump, Compl	1
54	231 067 313	'Handle Handgriff	1

(<u>)</u>

Key-No. Bild-Nr.	Part No. Telie-Nr.	Description Benennung	Quantity Stückzahl	Type and model Typ und Modell
<b>55</b>	231 067 315	Washer	1	
56	231 067 324	Wood Screw 5×50 (engl.) Linsensenkholzschraube	4	
57	231 067 317	Washer	, <b>1</b>	
58	231 067 31 <del>9</del>	Plate Zierdeckel	1	
59	231 068 201	Screw 4.6×10 (engl.)	<b>2</b>	•
60	231 067 323	Flange	1	
61	231 067 335	Seal	1	
62	231 067 325	Cylinder	1	-
63	231 067 333	Connecting Piece	1	
64	231 067 331	Pump hose	1	
65	231 067 329	Gasket	<b>1</b>	•
66	231 067 327	Screw (engl.) Sechskantschraube	1	
67	231 067 321	Drain Hose, up to No. 1539	1	
68	231 067 321 A	Drain Hose, from No. 1540	1	
69	231 067 339	Latch	1	
70	231 067 340	Screw B 3.9×16 DIN 7981	2	

Key-No. Bild-Nr.	Part No. Telie-Nr.	Description Benennung	Quantity Stückzahl	Type and model Typ und Modell
<b>71</b>	231 067 448	Latch	, 2	
72	231 067 449	Screw AM 4×25 DIN 88	4	
73	231 067 450	Washer 4.3 DIN 125	4	•
7.4	231 067 451	Nut M 4 DIN 934	4	
75	231 067 293	Intake Tube	1	
<b>36</b>	231 069 152	Metal Screw B 3.5×13 DIN 7981	2	



Key-No. Bild-Nr.	Part No. Teile-Nr.	Description Benennung	Quantity Stückzahi	Type and model Typ und Modeli
<del></del>	231 067 35 <del>1</del> 8	Storage Cabinet	1 5400	
<b>8</b> 1	231 067 353 A	Housing, Compl		
B 2	231 067 355 A	Housing		•
3	231 067 377	Latch Spannblech	1	
4	231 067 215	Hinge, Bottom	2	
5 .	231 069 053	Metal Screw B 2.9×13 DIN 7983 Linsensenkblechschraube	8	
6	231 067 257	Molding	1	
<b>7</b>	231 067 158	Sfriker Plate	1	
8	N 11 3641	Metal Screw B 2.9×13 DIN 7971	4	
9	231 069 154	Metal Screw B 2.9×19 DIN 7981 Linsenblechschreube	12	
10	231 067 219	Insulation	2	
11	231 067 218	Insulation	2	
12	231 067 220	Insulation	1	
13	231 067 223	ice Box insert	1	
14	231 067 231 A	ice Box Door, Compi. ,	1	

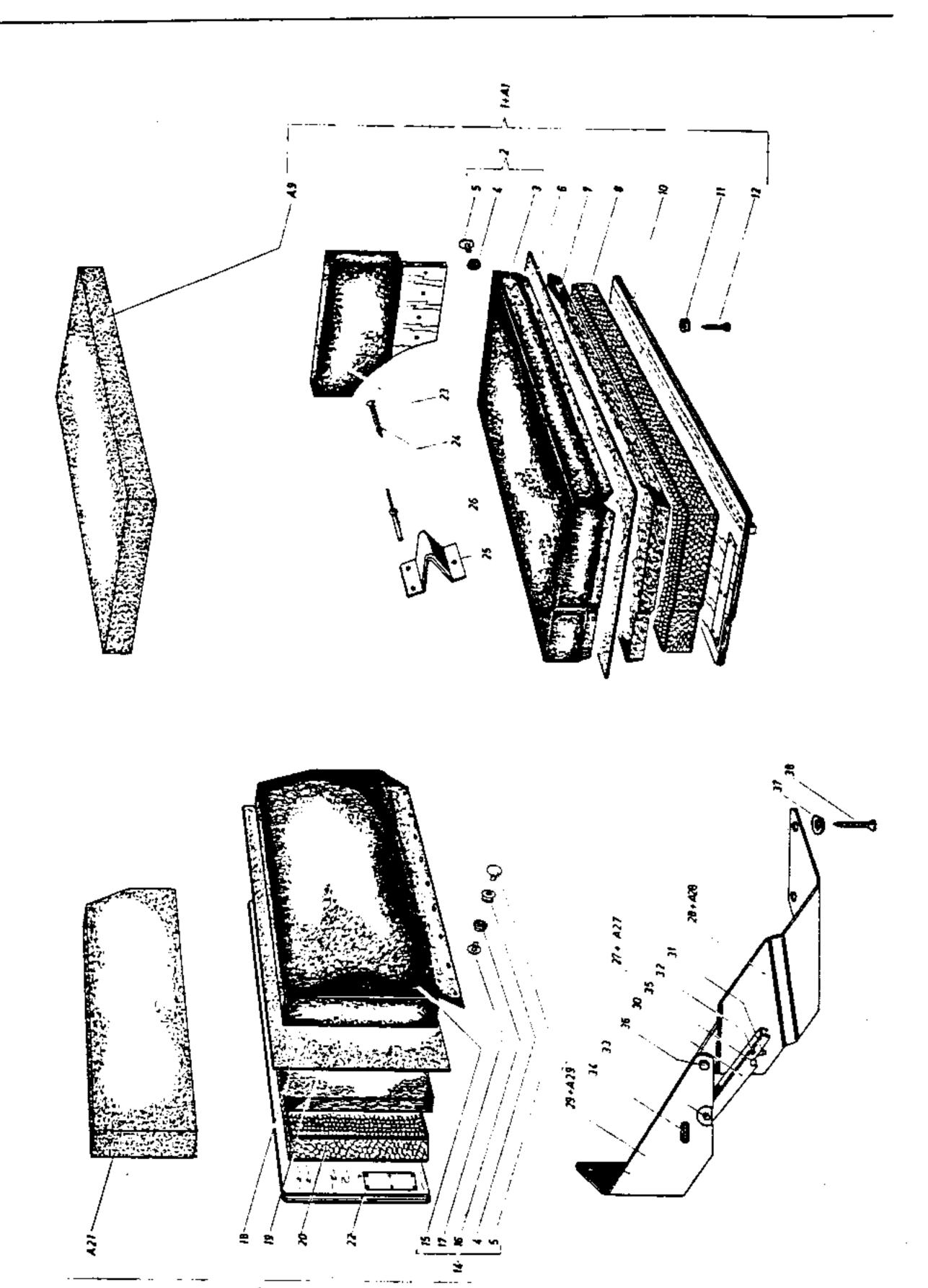
Key-No. Bild-Nr.	Part No. Teile-Nr.	Description Beneaung	Quantity Stückzahl	Type and model Typ und Modell
15	231 067 232 A	ice Box Door	1	
16	231 067 235	Door Plate	1	
17	231 067 237	Insulation	1	
18	231 067 239	Frame Seal	1	
19	231 067 247	Spacer Plate	1	
20	231 067 241 A	Insert	1	
21	231 067 135	Hinge, Top	2	
22	231 067 243	Wood Screw 2.7×15 DIN 97	10	
23	231 067 277	Handie	1	
24	231 067 138	Push Button	2	
25	231 067 15 <del>9</del>	Lock Pin	1	
26	231 067 143	Snap	2	
27	231 069 147	Metal Screw BM 3.5×22 DIN 7985	3	
28	231 069 151	Screw BM 3.5×35 DIN 7985	1	
29	231 067 246	Lock Rodi	1	
30	231 067 245	Lock Rod	2	

Key-No. Bild-Nr.	Part No. Teile-Nr.	Description Beneauung	Quantity Stückzahl	Type and model Typ und Modell
31	231 067 269	Drawer, Compl	1	
32	231 067 275	Drawer	1	
33	231 067 140	Handle	1	
34	231 067 156	Lock Pin Verschlußstift	<b>1</b>	
35	231 067 297	Ice Bucket	1	
36	231 067 379	Drain Hose	1	
37	231 067 381	Nut	1	
38	231 067 2 <del>99</del>	Drain Hose	1	
39	231 067 214	Basket Eiskorb	1	
40	231 067 281 B	Water Tank, Compl	1	
41	*ZVW 221 101	Water Tank	1	
42	*ZVW 221_506_	Cover Plate	1	
43	*ZVW 221 505	Filler Tube Einfüllstutzen	1	
44	*ZVW 221 504	Sleeve	, 1	
45	*ZVW 221 507	Drain Corner Brace	1	
46	*ZVW 221 508	Intake Tube	<b>1</b>	

Key-No. Bild-Nr.	Part No. Teile-Nr.	Description Benennung	Quantity Stückzahl	Type and model Typ und Modeli
47	*ZVW 221 501	Tube	1	
48	*ZVW 221 503	Connecting Piece 1/4" Verbindungsstück	1	
49	*ZVW 221 502	Drain Hose	1	
50	*ZVW 223 101	Water Pump, Compl	t	
51	*ZVW 223 505	Drain Tap, up to No. 8887	1	
52	231 067 314	Connecting Rubber Piece, up to No. 8887 Verbindungsgummi	1	
53	*ZVW 223 506	Drain Tap, from No. 8888	∴ 1	
54	*ZVW 223 513	Gasket	1	
55	+Z∨W 223 504	Gasket	3	
56	*ZVW 223 512	Schraube	7	
57	*ZVW 223 503	Handle	1	
58	*ZVW 223 502	Housing, Water Pump	1	
59	*ZVW 223 511	Gasket	1	
60	*ZVW 223 509	Piston	1	
61	*ZVW 223 508	Gasket	1	
62	*ZVW 223 510	Bail Kugei	1	

# MAIN GROUP B

Key-No. Bild-Nr.	Part No. Teile-Nr.	Description Benennung	Quantity Stückzahl	Type and model Typ und Modell
63	*ZVW 223 507	Cylinder	<b>1</b>	
64	231 069 153	Metal Screw B 4.8×19 DIN 7983	2	
65	231 067 339	Latch	1	
66	231 067 340	Metal Screw B 3.9×16 DIN 7981 Linsenblechschraube	2	
67	231 067 448	Latch	2	
68	231 067 449	Screw AM 4×25 DIN 88	4	
69	231 067 450	Washer 4.3 DIN 125	4	
70	231 067 451	Nut M DIN 934	4	
71	231 069 152	Screw B 3.5×13 DIN 7981	2	



1

#### MAIN GROUP C

Key-No. Bild-Nr.	Part No. Teile-Nr.		Quantity Stückzahl	Type and model Typ und Modell
-	231 067 611	Upholstery, Rear Seat	1	
-	231 067 611 A	Upholstery, Rear Seat	1	
1	231 067 612	Seat Upholstery	1	
<b>A</b> 1	231 067 612 A	Seat Upholstery Sitzpolster	.,., 1	
2	231 067 613	Upholstery Cover	1	•
3	231 067 615	Upholstery CoverPoisterbezug	1	
4	231 067 <b>7</b> 25	Snap Catch	27	
5	231 067 653	Press Stud Druckknopf-Kappe	27	
6	231 067 623	Foam Rubber Mat, up to No. 9332	1	
7	231 067 625	Rubber Hair Mat, up to No. 9332	1	•
8	231 067 627	Frame with Springs, up to No. 9332 Federkern	1	
A 9	231 067 628	Foam Rubber Mat	1	
10	231 067 621	Cushion Plate with Support Poisterbrett mit Verstärkungen	.,., 1	
11	231 067 654	Snap Catch	18	
12	231 069 152	Metal Screw B 3.5×13 DIN 7981	18	-

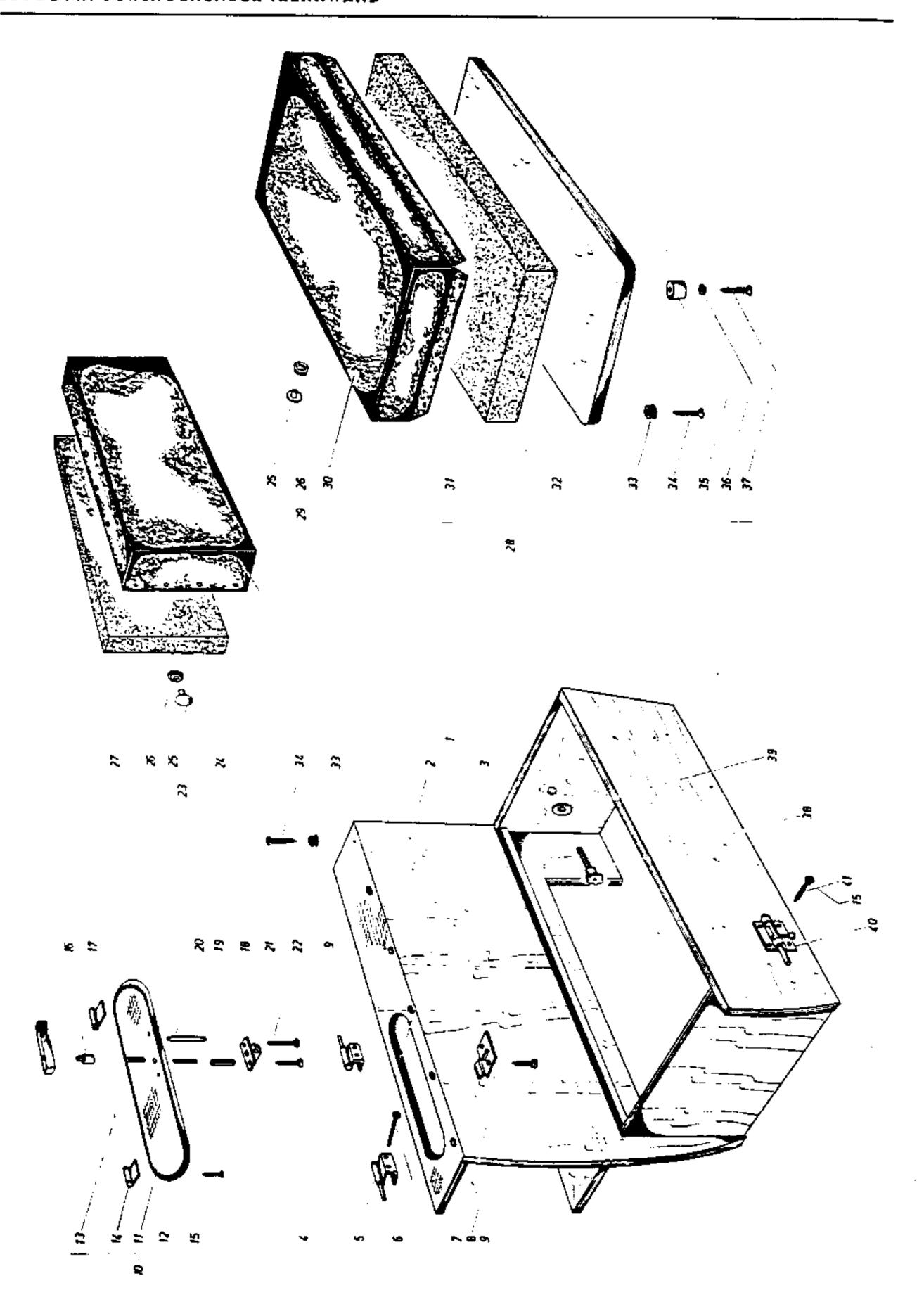
Key-No. Bild-Nr.	Part No. Teile-Nr.	Description Benennung	Quantity Stückzahi	Type and model Typ und Modell
13	231 067 631	Upholstery, Backrest	1	
A 13	231 067 631 A	Uphoistery, Backrest	,. 1	
14	231 067 633	Upholstery Cover, Backrest	1	
15	231 067 635	Upholstery CoverPoisterbezug	1	
16	231 067 636	Snap Catch	9	•
17	231 067 655	Rivet	9	
18	231 067 643	Foam Rubber Mat, up to No. 9332 Schaumstoffmatte	1	
19	231 067 645	Rubber Hair Mat, up to No. 9332	1	
20	231 067 647	Frame with Springs, up to No. 9332 Federkern	1	
A 21	231 067 648	Foam Rubber Matfrom No. 9333 replacement for part No. 231 067 643; 231 067 645; 231 067 647 Schaumstoffpolster	1	•
22	231 067 641	Cushion Plate with Support	1	
23	231 067 651	Armrest	1	
24	231 067 652 A	Metal Screw B 4.2×32 DIN 7983 Linsensenkblechschraube		
25	231 067 661	Mounting Plate	2	
26	231 067 662	Rivet Popniet	6	-

Key-No. Bild-Nr.	Part No. Teile-Nr.	Description Benennung	Quantity Stückzahl	Type and model Typ und Modeli
<b>-</b>	231 067 669	Mounting for Backrest, Left, up to No. 1934 Rückenlehnenbeschlag, links	4 1	
-	231 067 669 A	Mounting for Backrest, Left, from No. 1935 . Rückenlehnenbeschlag, links	1	
27	231 067 671	Mounting for Backrest, Right, up to No. 193 Rückenlehnenbeschlag, rechts	4 t	
A 27	231 067 671 A	Mounting for Backrest, Right, from No. 1935 Rückeniehnenbeschlag, rachts	1	
-	231 067 673	Mounting Plate, Bottom Left, up to No. 1934 Unterteil, links	1	
-	231 067 673 A	Mounting Plate, Bottom Left, from No. 1935 Unterteil, links	1	
28	231 067 675	Mounting Plate, Bottom Right, up to No. 193 Unterteil, rechts	34 1	
A 28	231 067 675 A	Mounting Plate, Bottom Right, from No. 1935 Unterteil, rechts	· 5 1	
-	231 067 677	Mounting Plate, Top Left, up to No. 1934 Oberteil, links	1	
-	231 067 677 A	Mounting Plate, Top Left, from No. 1935 Oberteil, links	1	
29	231 067 679	Mounting Plate, Top Right, up to No. 1934. Oberteil, rechts	, 1	
A 29	231 067 679 A	Mounting Plate, Top Right, from No. 1935 Oberteil, rechts	1	
30	231 067 681	Hinge Lock	2	
31	231 067 683	Lock	2	
32	231 067 695	Rivet A 4 h 11×10 DIN 7341	<b> 2</b>	
33	231 067 689	Rivet Nietbolzen mit Kopf	2	

#### SEATS AND BEDS SITZE UND BETTEN

# MAIN GROUP C

Key-No. Bild-Nr.	Part No. Teile-Nr.		Quantity Stückzahl	Type and model Typ und Modell
_	231 067 685	Spring, Left	1	
34	231 067 687	Spring, Right	1	
35	231 067 693	Rivet	2	
36	231 067 691	Rivet	2	
37	231 068 228	Washer 5 mm dia	12 16	
38	N 11 483 1	Metal Screw B 4.8×32 DIN 7973 from No. 1935 Linsensenkblechschraube	12 16	



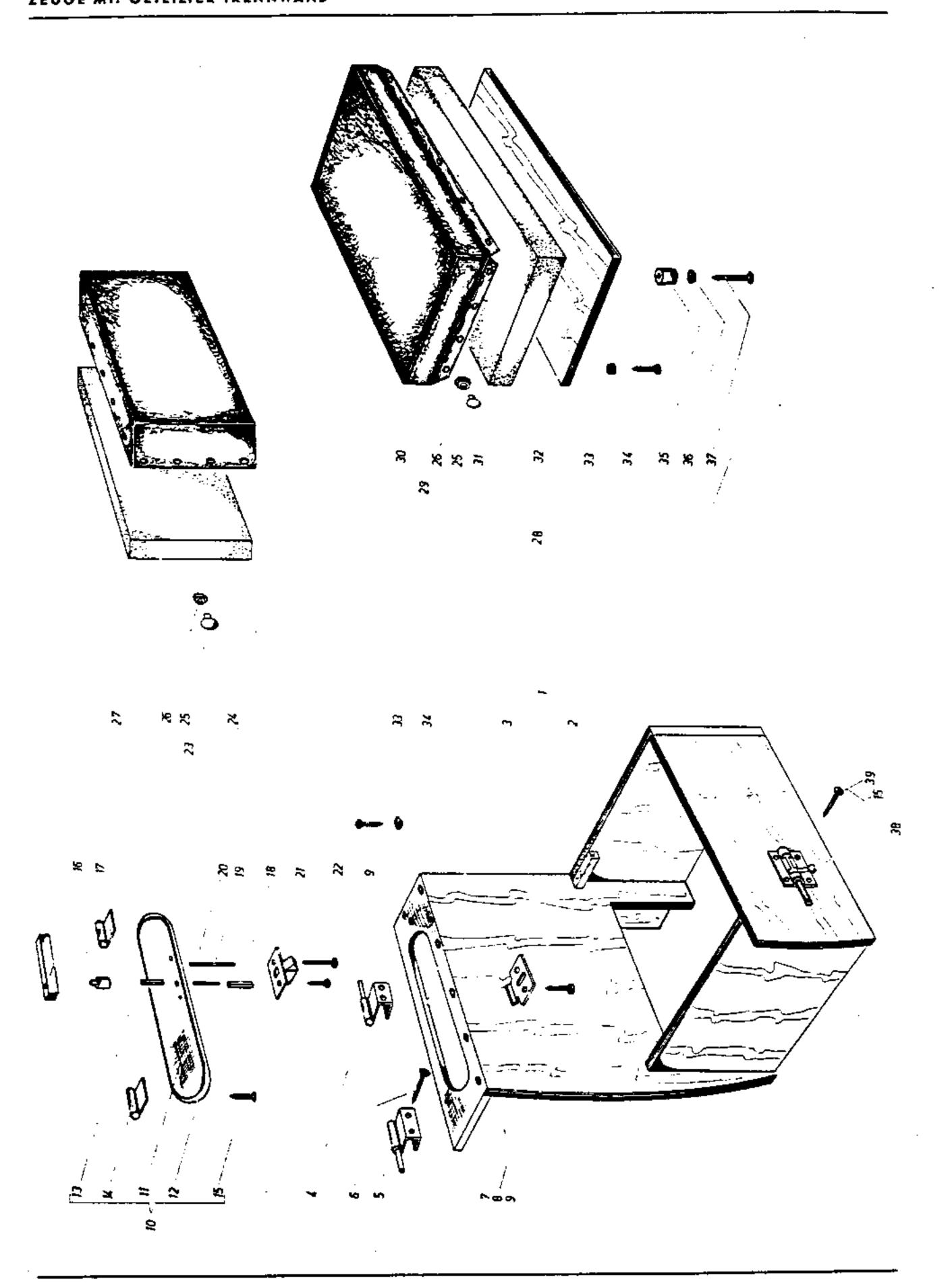
# MAIN GROUP C

Key-No. Bild-Nr.	Part No. Teile-Nr.	Description Benennung	Quantity Stückzahl	Type and model Typ und Modell
_	231 067 701	Seat Box with Upholstery, Front	1	
. 1	231 067 703	Housing, Compl	1	
2	231 067 705	Housing	f	
3	231 067 711	Molding	<b>1</b>	
4	231 067 131	Hinge, Bottom	<b>1</b>	
5	231 067 132	Hinge, Bottom	1	
6	231 067 152	Wood Screw 2.7×25 DIN 7995	4	
7	231 067 145	Striker Platesuperseded by part No. 231 067 158 Schließblech	1	1
В	231 067 158	Striker Platereplacement for part No. 231 067 145 Schließblech	1	
9	N 11 364 1	Metal Screw B 2.9×13 DIN 7971	4	
10	231 067 706	Flap, Compl	.,,,, 1	
11	231 067 707	Flap	1	
12	231 067 709	Seal	1	
13	231 067 135	Hinge, TopScharnier-Oberteil	1	
14	231 067 136	Hinge, TopScharnier-Oberteil	1	•

Key-No. Bild-Nr.	Part No. Teile-Nr.	_	Quantity tűckzahi	Type and model  Typ und Modell
15	231 069 053	Metal Screw B 2.9×13 DIN 7983	4 8	
16	231 067 140	Handle Griffmuschel	1	
17	231 067 138	Push Button	1	
18	231 068 192	Threaded Bushingsuperseded by part No. 231 067 156 Gewindebuchse	2	
19	231 068 191	Threaded Pinsuperseded by part No. 231 067 156 Gewindestiff	1	
20	231 067 156	Lock Pinreplacement for part No. 231 068 191; 231 068 198 Verschlußstift		
21	231 067 143	Snap	1	
22	231 069 147	Screw BM 3.5×22 DIN 7985 Linsenschraube	2	
23	231 067 742	Cover, Backrest	1	
24	231 067 743	Upholstery Cover	1	
25	231 067 653	Press Stud	37	
26	231 067 725	Snap Catch	37	
27	231 067 741	Foam Rubber Mat	1	
28	231 067 744	Seat Upholstery, Compl	,. 1	
29	231 067 745	Upholstery Cover	1	

Type and model Typ und Modell

Key-No. Bild-Nr.	Part No. Teile-Nr.	Description Benennung	Quantity Stúckzahl
30	231 067 739	Upholstery Cover	1
31	231 067 737	Foam Rubber Mat	1
32	231 067 735	Cushion Plate	1
33	231 067 654	Snap Catch	37
34	231 069 152	Metal Screw B 3.5×13 DIN 7981 Linsenblechschraube	37
35	231 067 507	Rubber Cushion	2
<b>36</b>	231 068 618	Washer 4.5 mm dia	2
37	231 067 968 A	Metal Screw B 3.9×25 DIN 7983 Linsensenkblechschraube	2
38	231 067 583	Handle with Threaded Pin	1
39	231 067 585	Washer 24×6.4×2	1
40	231 067 509	Lock	1
41	231 068 619	Wood Screw 2.7×15 DIN 95	

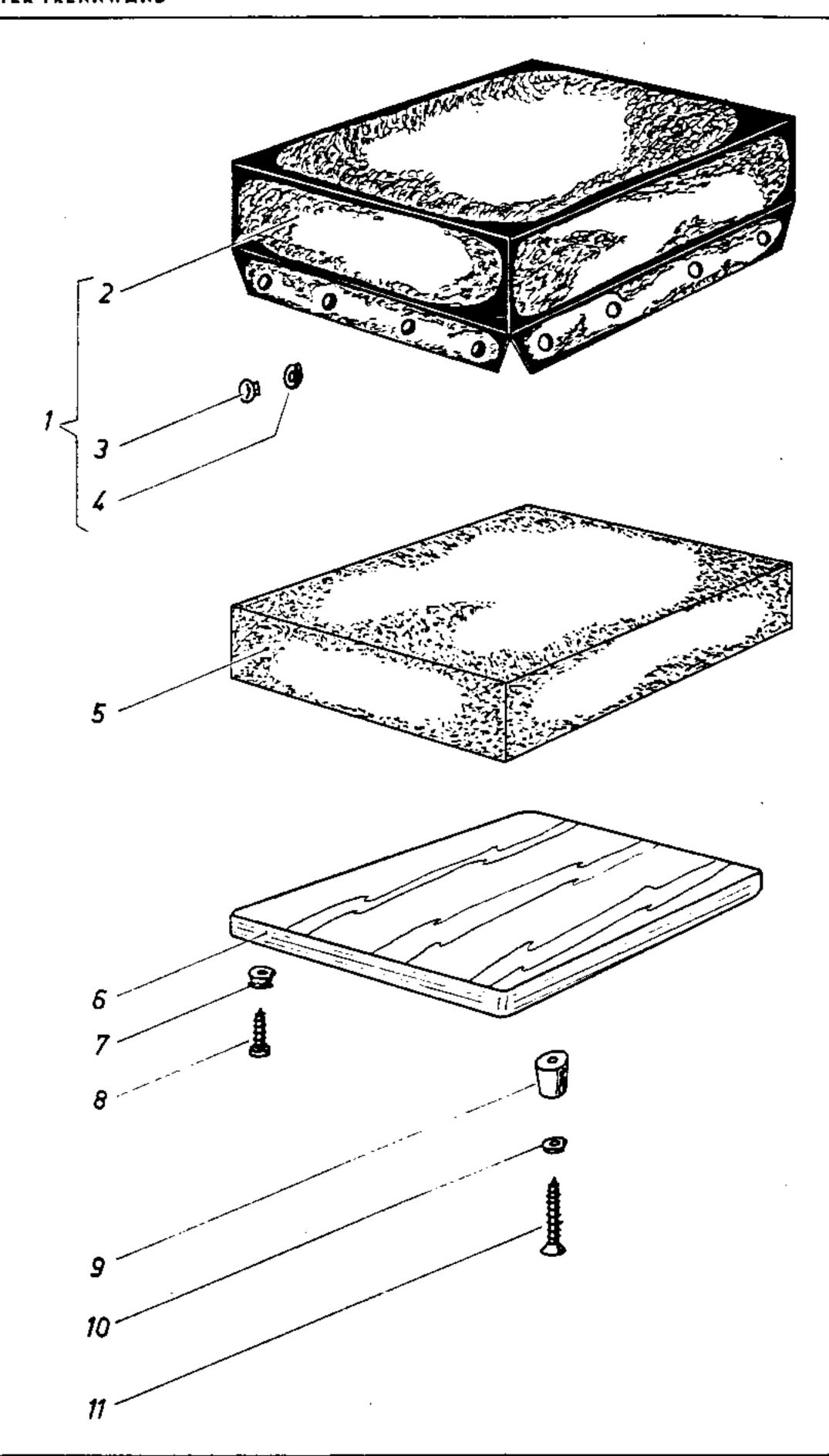


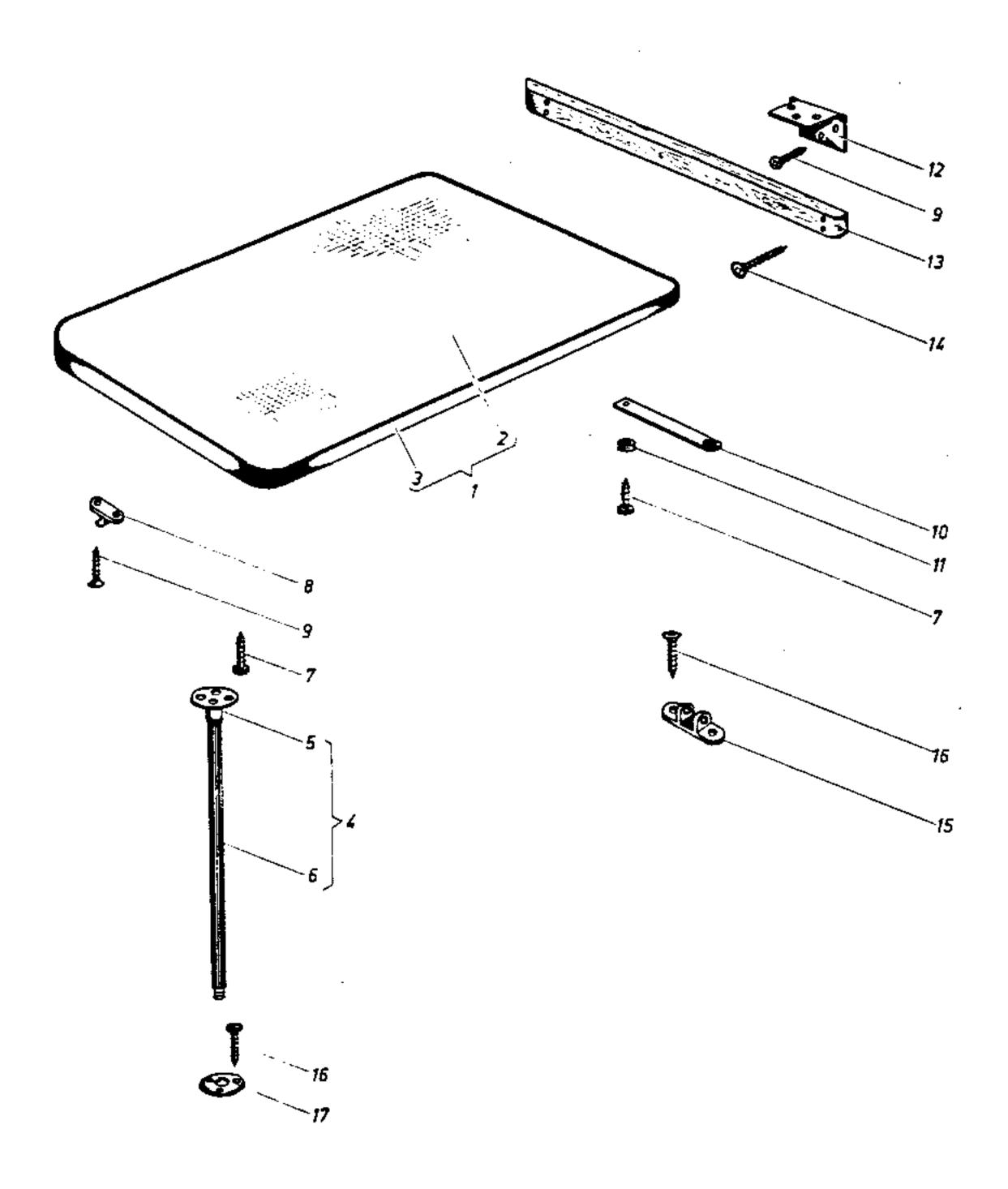
Key-No. Bild-Nr.	Part No. Teile-Nr.	Description Benennung	Quantity Stückzahl	Type and model Typ und Modeli
-	231 067 751	Seat Box with Upholstery, Front	1	-
1	231 067 753	Housing, Compl	1	
2	231 067 755	Housing	1	
3	231 067 759	Molding	, <b>1</b>	
4	231 067 131	Hinge, Bottom	1	
5	231 067 132	Hinge, Bottom	1	
6	231 067 152	Wood Screw 2.7×25 DIN 7995 Linsensenkholzschraube	4	
7	231 068 211	Striker Platesuperseded by part No. 231 067 158 Schliefsblech	1	
8	231 067 158	Striker Platereplacement for part No. 231 068 211 Schließblach	1	
9	N 11 364 1	Mefal Screw B 2.9×13 DIN 7971	4	
10	231 067 756	Flap, Compil	1	
11	231 067 757	Flap	1	
12	231 067 758	Seal	1	
13	231 067 135	Hinge, TopScharnier-Oberteil	1	
14	231 067 136	Hinge, Top	1	

Key-No. Bild-Nr.	Part No. Teile-Nr.	Description Beneauung	Quantity Stückzahl	Type and model Typ und Modell
30	231 067 781	Uphoistery Cover	1	
31	231 067 783	Foam Rubber Mat	, <b>1</b>	
32	231 067 775	Cushion Plate	1	
33	231 067 654	Press Stud	32	
34	231 069 152	Metal Screw B 3.5×13 DIN 7981 Linsenblechschraube	32	
35	231 067 507	Rubber Cushion	2	
36 .	231 068 618	Washer 4.5 mm dia	2	
37	231 067 968 A	Metal Screw B 3.9×25 DIN 7983 Linsensenkblechschraube	2	
38	231 067 509	Lock	1	
39	231 068 619	Wood Screw 2.7×15 DIN 95		

()

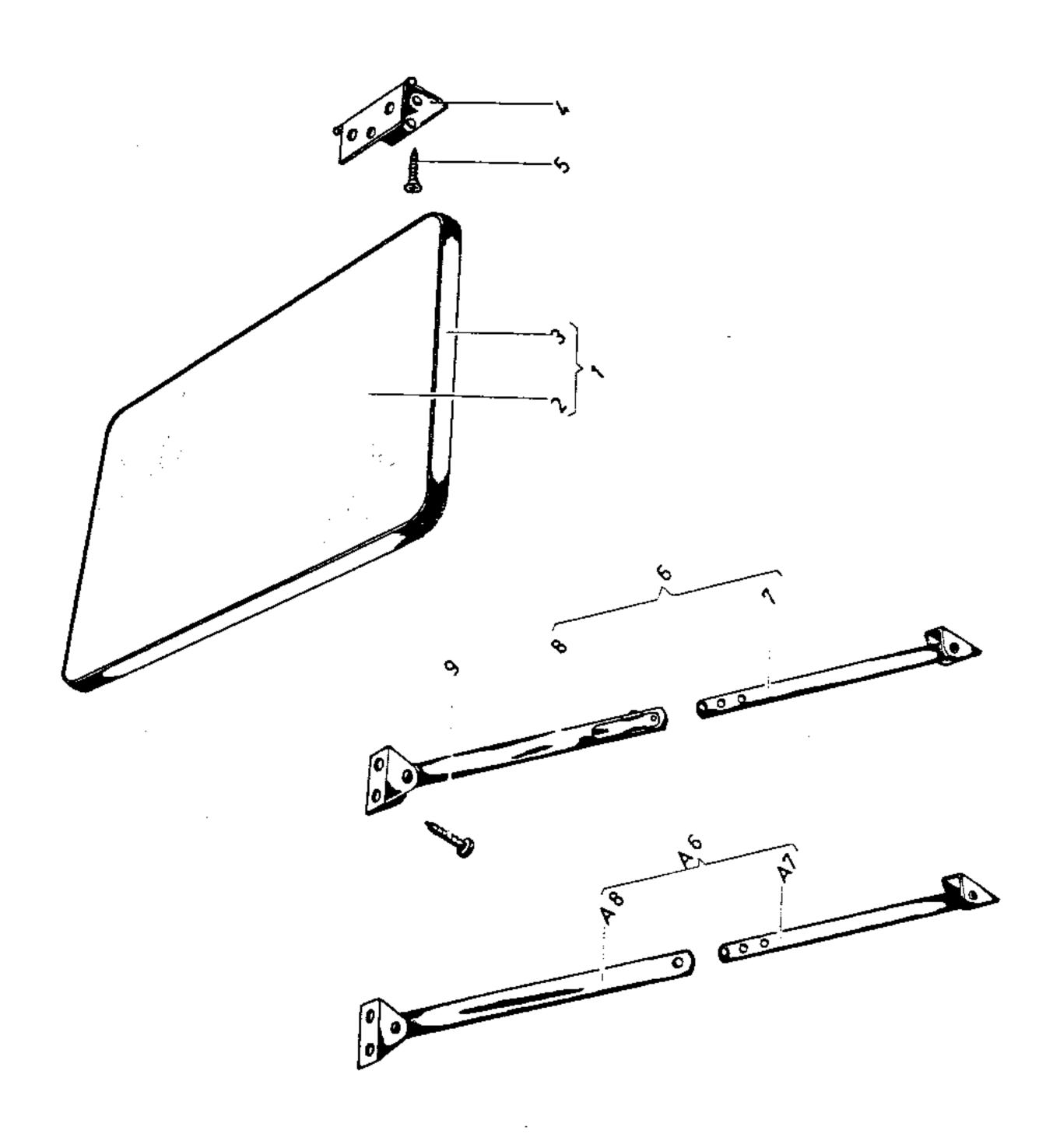
Key-No. Bild-Nr.	Part No. Teile-Nr.	Description Benennung	Quantity Stückzahl	Type and model Typ und Modell
15	231 069 053	Metal Scraw B 2.9×13 DiN 7983	4 8	_
16	231 067 140	Handle	1	
17	231 067 138	Push Bullon	., 1	
18	231 068 192	Threaded Bushingsuperseded by part No. 231 067 156 Gewindebuchse	2	
19	231 068 191	Threaded Pinsuperseded by part No. 231 067 156 Gewindestift	<b>1</b>	
20	231 067 156	Lock Pinreplacement for part No. 231 068 191; 231 068 Verschlußstiff		
21	231 067 1 <b>43</b>	Snap	1	
22	231 069 147	Screw BM 3.5×22 DIN 7985	2	
23	231 067 761	Cover, Backrest	<b>1</b>	
24	231 067 785	Upholstery CoverPolsterbezug	1	
25	231 067 653	Press Stud Druckknop!-Kappe	32	
26	231 067 725	Snap Catch	32	
27	231 067 783	Foam Rubber Mat	1	
28	231 067 762	Seat Upholstery, Compl	1	
29	231 067 763	Upholstery Cover	1	•

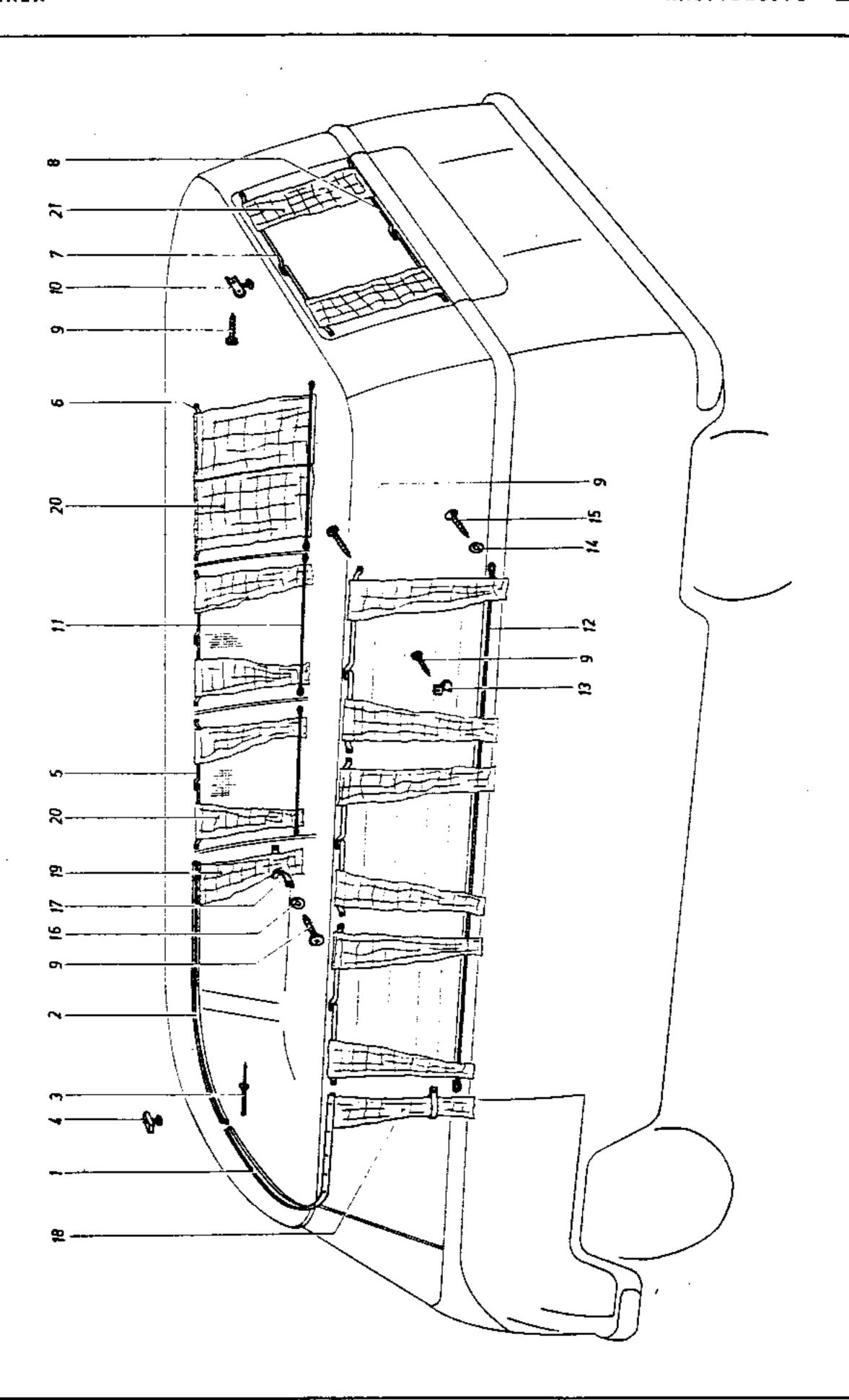




Key-No. Bild-Nr.	Part No. Teile-Nr.	Description Benennung	Quantity Stückzahl	Type and model  Typ und Modell
_	231 067 791	Utility Table Efstisch	1	
1	231 067 793	Table Top, Compl	1	
2	231 067 7 <del>9</del> 5	Table Top Tischplatte	1	
3	231 067 797	Molding	1	
4	231 067 798	Support, Compl	1	
5	231 067 <b>8</b> 01	Support	1	
6	231 067 803	Hose, Support	1	
7	231 069 152	Metal Screw B 3.5×13 DIN 7981 Linsenblechschraube	5	
8	231 067 259	Fastener, Top	<u>1</u>	
9	231 069 053	Metal Screw B 2.9×13 DIN 7983	14	
10	231 067 809	Strap	1	
11	231 067 654	Snap Catch	<b>1</b>	
12	231 067 813	Hinge	2	
13	231 067 811	Molding	1	
14	231 069 155	Metal Screw B 3.9×32 DIN 7983 Linsensenkblechschraube	4	

Key-No. Bild-Nr.	Part No. Telle-Nr.		Quantity itückzahl	Type and model  Typ und Model	-
15	231 067 211	Fastener, Bottom	,. 1		
16	231 069 052	Metal Screw B 2.9×19 DIN 7983 Linsensenkblechschraube	5		
17	231 067 805	Washer	., 1		





## WINDOWS AND CURTAINS FENSTER UND GARDINEN

# MAIN GROUP E

Key-No. Bild-Nr.	Part No. Teile-Nr.	Description Benennung	Quantity Stückzahl	Type and model Typ und Modell
-	231 067 B6S	Curtains, Compl	<b>1</b>	
-	231 067 865 A	Curtains, Compl	1	
1	231 067 877	Curtain Rail	.,, <b>1</b>	
2	231 067 878	Curtain Rail	1	
3	231 067 662	Rivet Popniet	20	
4	231 067 895	Stopper	4	
5	231 067 873	Curtain Rail	5	
6	231 067 874	Curtain Rail	1	
7	231 067 876	Curtain Rail	1	
8	231 067 875	Curtain Rail	1	
9	N 11 364 1	Metal Scraw B 2.9×13 DIN 7971	23	
10	231 067 893	Rail Bracket	1	
11	231 067 881	Elastic Cordup to No. 2493 superseded by part No. 231 067 881 A Gummikordel	3	

Type and model Typ und Modell

Key-No. Bild-Nr.	Part No. Teile-Nr.	Description Senennung	Quantity Stückzahl
	231 067 881 A	Elastic Cord	3
12	231 067 885	Elestic Cordup to No. 2493 superseded by part No. 231 067 885 Gummikordel	1
-	231 067 885 A	Elastic Cordfrom No. 2494 replacement for part No. 231 067 885 Gummikordal	1
13	231 067 894	Clamp	2
14	231 068 606	Washer 3 mm dia	8
15	231 069 053	Metal Scrow B 2.9×13 DIN 7983	8
16	231 067 654	Snap Catch Druckknopf-Kugel	2
17	231 067 <b>889</b> -	Strap Schlaufe	2
18	231 067 897	Curtain	
-	231 067 897 A	Curtain	1
19	231 067 898	Curtain	1
-	231 067 898 A	Curtain	<b>1</b>

#### MAIN GROUP HAUPTGRUPPE

ELECTRICAL EQUIPMENT ELEKTRISCHE ANLAGE	Illustration Bildtatel
Electrical Equipment 6 V	22 + 🗚 22
Other Electrical Equipment 110–125 V	23 + A 23

. .

.

. .

.

.

**□** .

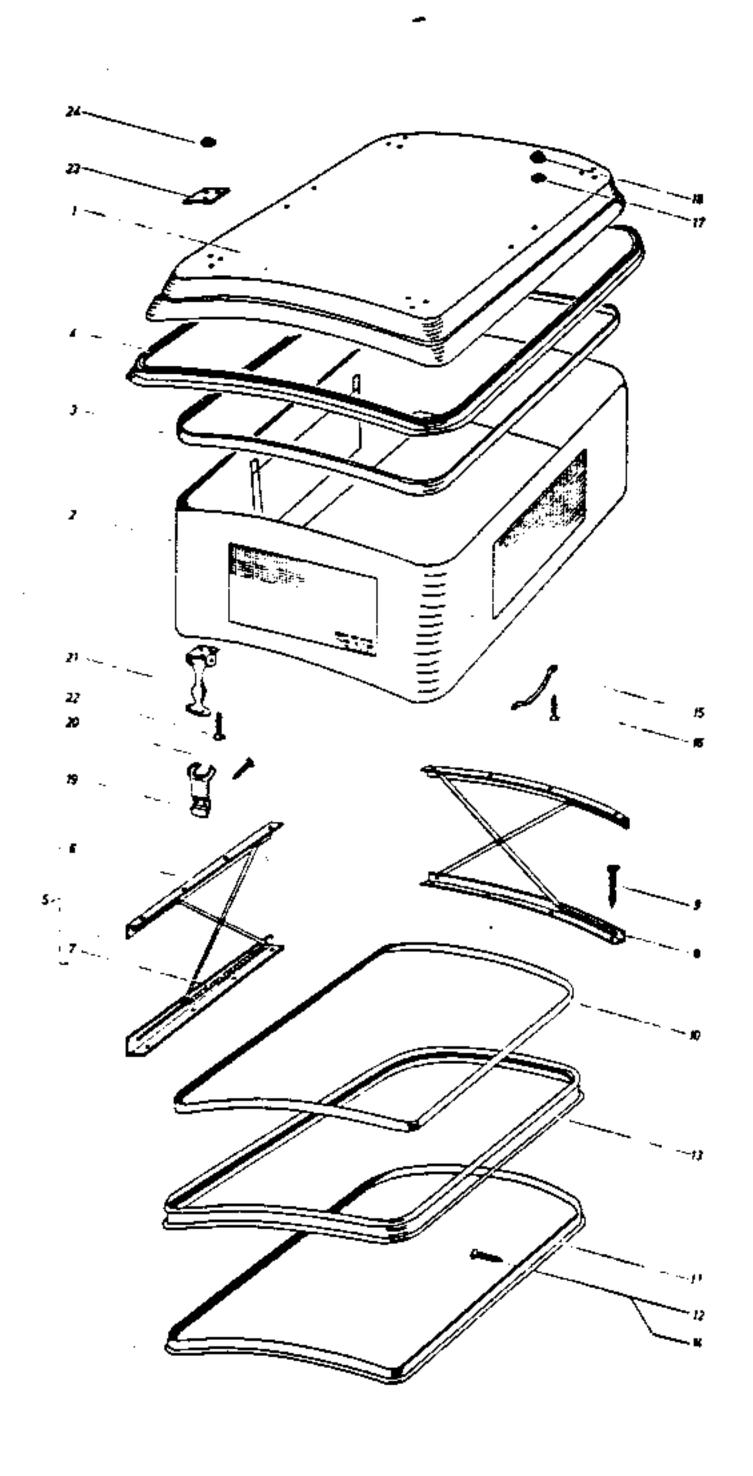
### MAIN GROUP HAUPTGRUPPE

SPECIAL EQUIPMENT SONDERAUSRUSTUNG	lliustration Bildfafel
Pop-Up-Roof	25
Roof Rack	26
Tent	27

. . . . . . .

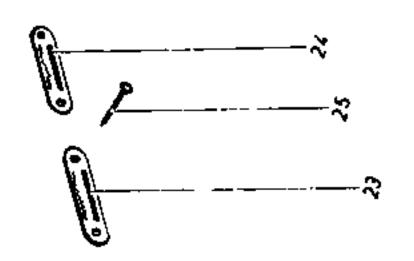
Marria | 941 /4867

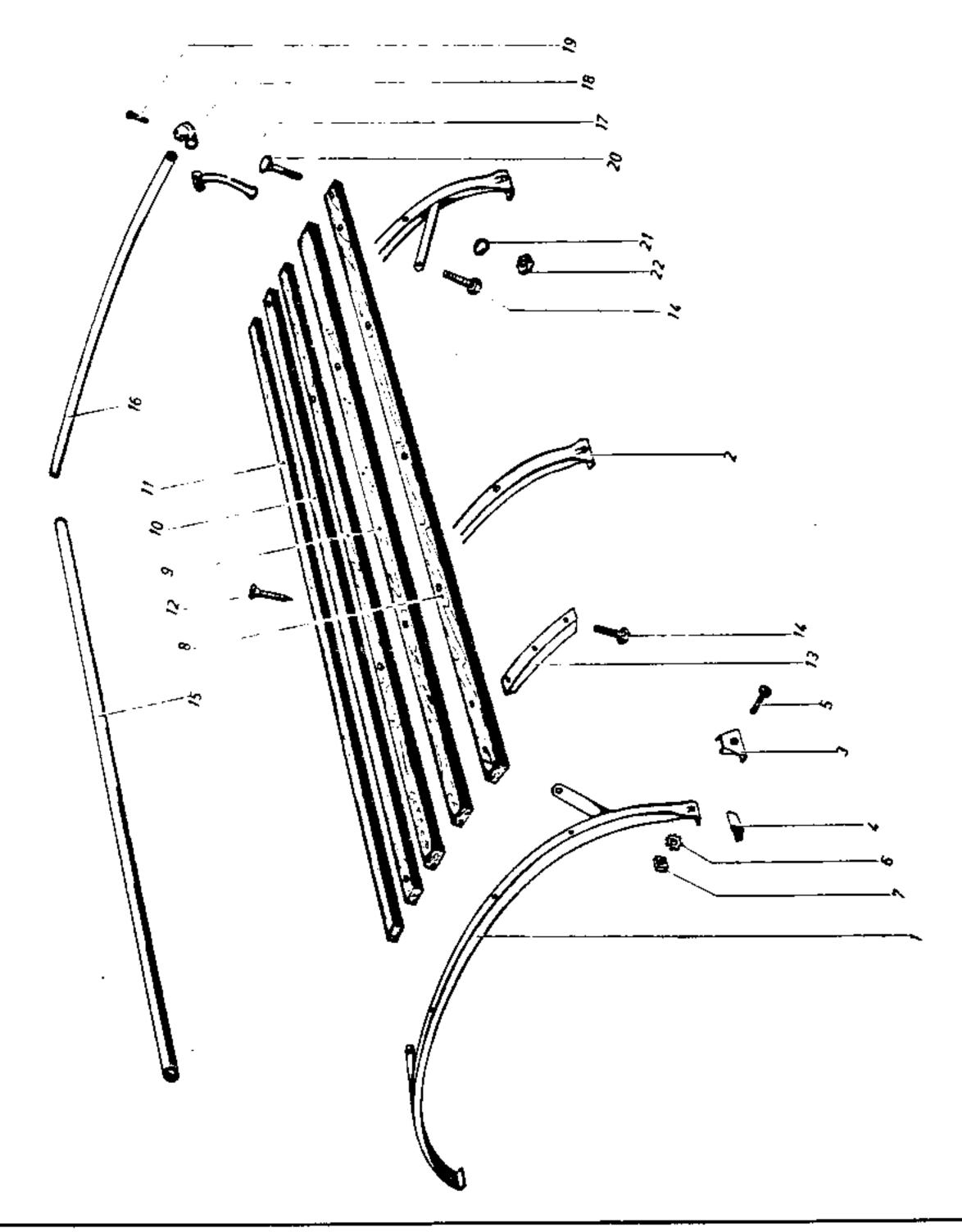
H



Key-No. Bild-Nr.	Part No. Teile-Nr.	Description Benennung	Quantity Stückzahl	Type and model Typ und Modell
_	231 067 975	Pop-Up-Roof, Compl	1	
1	231 067 979	Pop-Up-Roof	1	
2	231 067 983	Boot, Compl	1	
3	231 067 <b>99</b> 8	Seal	1	
4	231 067 997	Weatherstrip	1	-
-	231 067 985	Poles, Compl., for Pop-Up-Roof, Left Hubdachgestänge, links, komp!.	1	
5	231 067 991	Pales, Campl., for Pop-Up-Roof, Right Hubdachgestänge, rechts, kompl.	1	
-	231 067 993	Poles for Pop-Up-Roof, Left	1	
6	231 067 994	Poles for Pop-Up-Roof, Right	1 1	
7	231 067 <del>996</del>	SpringZugfeder	2	
8	231 067 995	Poles for Pop-Up-Roof, Rear	1	•
9	231 069 153	Melai Screw B 4,8×19 DIN 7983 Linsensenkblechschraube	24	
10	231 067 <del>999</del>	Seal	1	
11	231 068 249	Seal, up to No. 589	1	•
12	231 069 053	Metal Screw B 2.9×13 DIN 7983, up to No. Linsensenkblechschraube	589 <b>9</b> 0	
13	231 068 001	Weatherstrip, from No. 590	1	

Key-No. Bild-Nr.	Part No. Teile-Nr.	Description Benennung	Quantity Stückzahl	Type and model Typ und Modell
14	N 11 462 1	.  Metal Screw B 3.5×19 DIN 7973, from No. 59 Linsensenkblechschraube	90 22	
15	231 068 014	HandleZuziehgriff	2	
16	231 069 761	Screw M 5×20 DIN 7988 Linsensenkschraube	4	
17	231 067 585	Washer $24 \times 6.4 \times 2$	4	
18	231 068 018	Nut M 5 DIN 985	<b></b> 4 '	-
19	231 068 011	Hook	4	
20	231 067 652 A	Metal Screw B 4.2×32 DIN 7983	<b>8</b>	
21	231 <b>068 013</b>	Rubber Latch, Compl	4	
22	231 068 016	Metal Screw M 4×15 DIN 7988 Linsensenkschraube	12	
23	231 068 247	Washer	4	
24	231 067 457	Nut M 4 DIN 985	12	



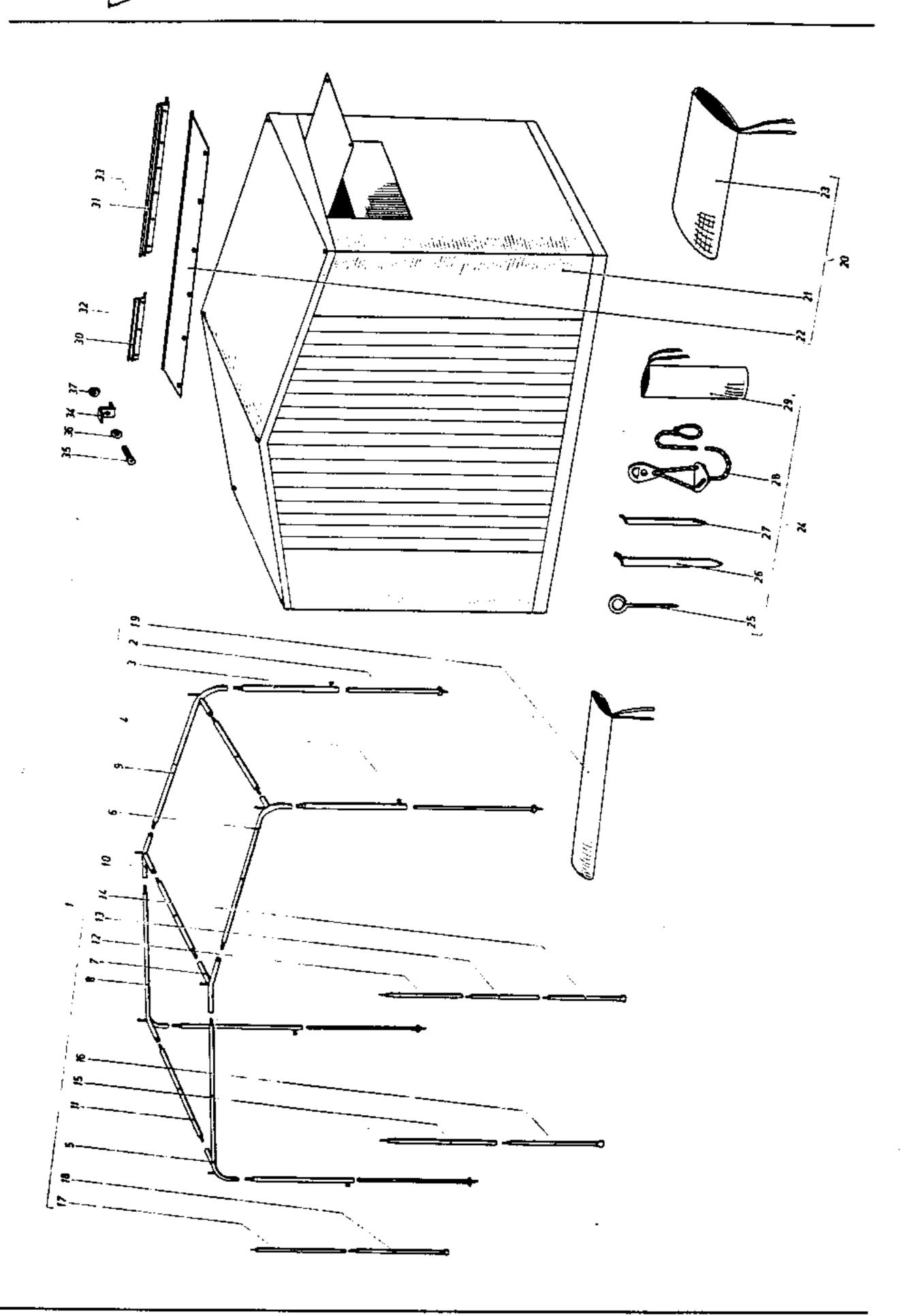


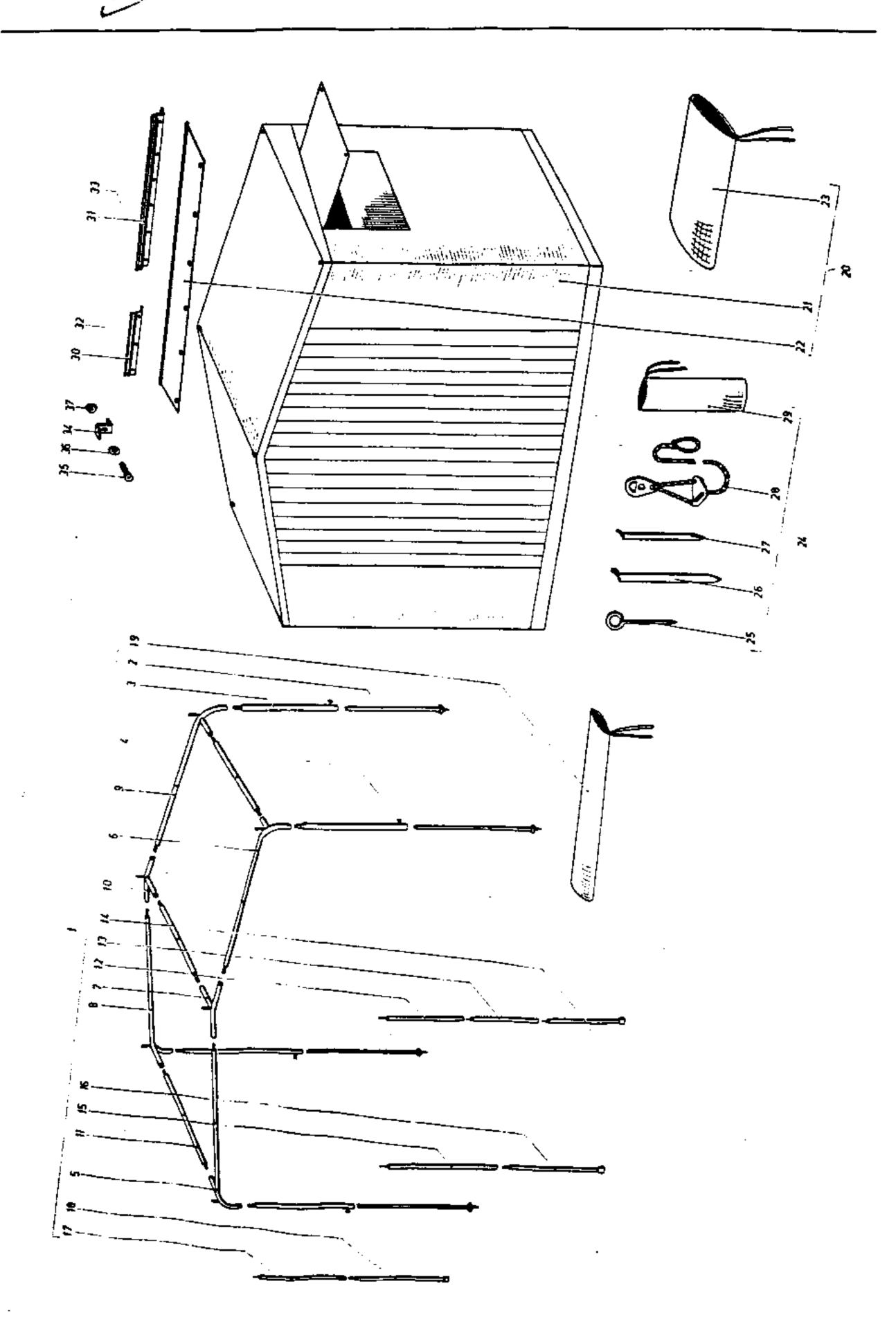
## SPECIAL EQUIPMENT SONDERAUSRUSTUNG

## MAIN GROUP HAUPTGRUPPE

Key-No Bild-Nr.	Part No. Teile-Nr.	Description Beneauung	Quantity Stückzahl	Type and model Typ und Modell
_	231 068 025	Roof Rack, Compl	1	•
1	231 068 031	Bow Spriegel	2	
2	231 068 033	Bow Spriegel	1	
3	231 068 035	Anker Plate	6	
4	231 068 059	Support	6	
5	231 067 588	Screw AM 6×20 DIN 85	6	
6	231 068 050	Washer   6.4 DIN 6797	. <b> 6</b> ,	
7	231 068 049	Nut M 6 DIN 557	6	•
8	231 068 038	Stat	2	
9	231 068 036	Siat	4	
10	231 068 039	Slat Leiste	2	
11	231 068 037	Siaf	5	
12	N 14 092 1	Metal Screw B 3.9×22 DIN 7983	37	
13	231 068 044	Support	4	
14	231 068 048	Screw M 8×25 DIN 912	8	
15	231 068 041	Rod Längsrohr	2	•

Key-No. Bild-Nr.	Part No. Teile-Nr.	Description Benennung	Quantity Stückzahl	Type and model  Typ und Modell
16	231 068 042	Rod	2	
17	231 068 040	Support	12	
18	231 068 043	Connecting Corner Brace	4	
19	231 068 053	Rivet 3×22 DIN 660	<b>8</b>	
20	231 068 051	Screw M 5×25 DIN 603	6	•
21	231 069 751	Spring Washer B 5 DIN 127	6	
22	231 068 231	Nut M 5 DIN 555	6	·
23	231 068 045	Model Plate	1	
24	231 068 046	Plate	1	•
25	231 068 055	Nail 20×12	4	





K <del>ey-</del> No. Bild-Nr.	Part No. Teile-Nr.		Quantity Ockzahi	Type and model Typ und Modell
		••• • • • • • • • • • • • • • • • • •	· <del>-</del> -	
-	231 068 061	Tent, Compl. with Poles  Vorzelt, kompl. mit Gestänge		
1	231 068 065	Tent Poles, Compi. Varzeligestänge, compl.	<b></b> 1 -	- ·
2	231 068 069	Corner Poies, Bottom	4	
3	231 068 075	Corner Poles, Top, Compl	4	· ·
4	231 068 070	Connecting Roof Rail	<b>4</b> ,	· .
5	231 068 079	Corner Piece, Front Left	t	-
6	231 068 085	Corner Piece, Front Right	1	· = .
7	231 068 089	Center Piece, Front	1	. <b>t</b>
8	231 068 095	Corner Piece, Left Rear	<b>1</b> a	<del>.</del> . ·
9	231 068 099	Corner Piece, Right Rear	1 .	to to the second
10	231 068 101	Center Piece, Rear	1	· .
11	231 068 103	Connecting Roof Rail		n = ≅≛v v
12	231 068 10 <del>9</del>	Center Support, Top		ur ( <b>31</b> 752
13	231 068 111	Center Support, Middle	1 (- \$	<u>.</u>
14	231 068 115	Center Support, Bottom	<b>1</b> ,	
15	231 068 119	Side Support, Top	2	-

Type and model
Typ und Modell

Key-No. Bild-Nr.		Description Benennung	Quantity Stückzahl
. 44-47	. <u> </u>		
16. 737 - 5	231 068 121	Side Support, Bottom Aufstellsteb, Unterfelt	, 2
- 17	231 068 129	Side Support, Top Aufstellsleb, Oberteil	
18	231 068 125	Side Support, Bottom	
19	231 068 155	Pole Bag Seck für Zeitgestänge	
20	231 068 139	Tent with Bag, Compl	
21	231 068 145	Tent	
<b>22</b>	231 068 149	Connecting Piece	
23	231 068 157	Tent Bag Seck für Vorseif	<b>1</b>
24	231 068 158 195 3 1	Tent Peg Set	1
25	231 068 137	Tent PegZeitnegel	26
<b>25</b> .	231 068 131	Tent Pag, length 300 mm	<b>4</b>
27	231 065 177	Tent Pag, length 220 mm	
28	231 068 135	Tension Adjuster Abspaniteine	.,,,
29	231 068 159	Peg Beg Beutel für Zelfzubehör	
30	231 068 151	Roof Brackel, up to No. 2561	<b>1</b>
31	231 068 152	Roof Bracket, up to No. 2561 Vorzeitschlane	